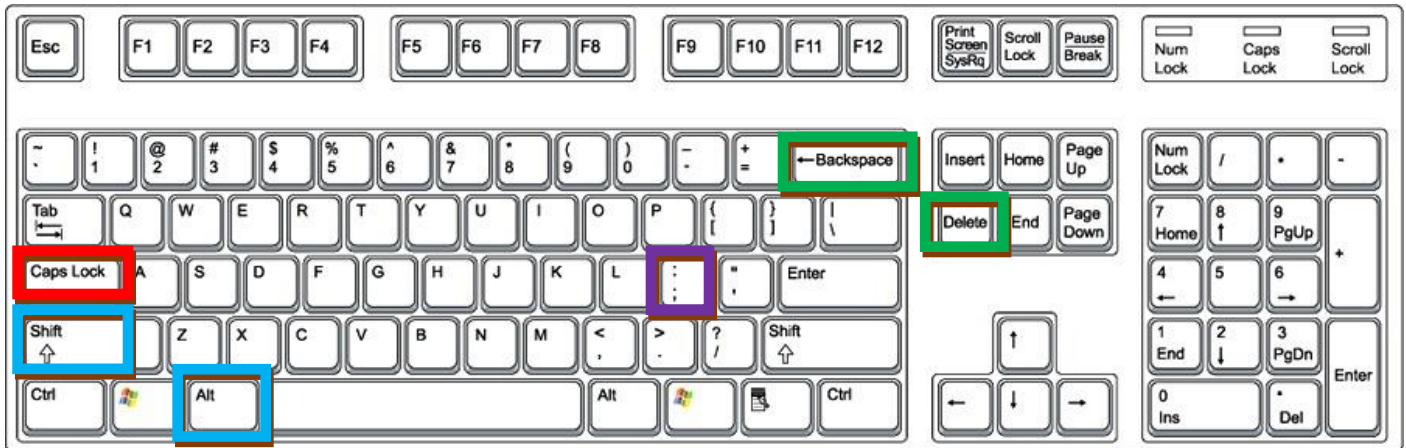









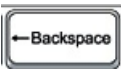



ΠΛΗΚΤΡΟΛΟΓΙΟ



Εναλλαγή γλώσσας	Τα αριστερά πλήκτρα ALT  +SHIFT 
Τόνος	το πλήκτρο δίπλα στο L () και μετά το φωνήεν που θέλουμε να τονίσουμε
Κεφαλαία γράμματα	<p>Για να γράφουμε συνέχεια κεφαλαία πατάμε  (ανάβει φωτεινή ένδειξη   ).</p> <p>Αν θέλουμε στιγμιαία να αλλάξουμε σε κεφαλαία (ενώ γράφουμε με μικρά) και αντίστροφα πατάμε  +γράμμα.</p>
Σύμβολα στο πάνω μέρος των πλήκτρων (! @ # \$ % ^ * +)	SHIFT  + Αντίστοιχο πλήκτρο
Διαγραφή χαρακτήρα που βρίσκεται αριστερά του σημείου εισαγωγής (κέρσορα)	BACKSPACE 
Διαγραφή χαρακτήρα που βρίσκεται δεξιά του σημείου εισαγωγής (κέρσορα)	DELETE 
Μετακίνηση του σημείου εισαγωγής χαρακτήρων μέσα στο κείμενό μας	Χρησιμοποιούμε το ποντίκι κάνοντας κλικ στο επιθυμητό σημείο ή χρησιμοποιούμε τα βελάκια