

ΔΗΜΟΤΙΚΟ ΣΧΟΛΕΙΟ ΦΥΛΛΩΝ	
ΤΑΞΗ Β΄	ΜΑΘΗΜΑ: ΓΛΩΣΣΑ
ΥΠΕΥΘΥΝΟΣ/Η ΕΚΠΑΙΔΕΥΤΙΚΟΣ: Γκότση Άννα	

Τα γράμματα - Αλφαβητική σειρά
Απαιτούμενος χρόνος κατά προσέγγιση: 40 - 50λ.
Προαπαιτούμενες γνώσεις/δεξιότητες: γνώση γραμμάτων αλφαβήτας, ανάγνωση
Απαραίτητα υλικά: μολύβι, τετράδιο, σχολ.βιβλία, υπολογιστής/τάμπλετ/ κινητό
<p>Διδακτικοί στόχοι</p> <p>Με την ολοκλήρωση της ενότητας ο/η μαθητής/τρια θα μπορεί:</p> <ul style="list-style-type: none"> <li>• να βάζει λέξεις σε αλφαβητική σειρά</li> </ul>

## ΒΗΜΑ 1: ΠΟΥ ΜΠΟΡΩ ΝΑ ΔΙΑΒΑΣΩ;


### Από την ενότητα 4:

- το κομμάτι 5 στις σελ. 38-39, Β.Μαθητή (τεύχος α')
- Την άσκηση 2+3 στις σελ. 20-21, Τ.Εργασιών (τεύχος α').
- Τις αφίσες στη 2<sup>η</sup> + 3<sup>η</sup> σελίδα

Μπορείτε να δείτε το Β.Μαθητή ψηφιακά εδώ: [ΒΙΒΛΙΟ ΜΑΘΗΤΗ](#)


Μπορείτε να κατεβάσετε στον υπολογιστή σας το Β. Μαθητή και το Τ.Εργασιών από εδώ: [ΒΙΒΛΙΑ Β΄ ΤΑΞΗΣ](#)





Για να μπορέσω να βάλω λέξεις σε αλφαβητική σειρά, θα πρέπει πρώτα να γνωρίζω πολύ καλά την αλφαβήτα. Ας δούμε, λοιπόν, τα γράμματα και τη σωστή σειρά τους.

α β γ δ ε ζ  
η θ ι κ λ μ  
ν ξ ο π ρ σ  
τ υ φ χ ψ ω



Τώρα που θυμήθηκαμε τη σωστή σειρά των γραμμάτων, ας δούμε τα βήματα που ακολουθούμε για να βάλουμε λέξεις σε αλφαβητική σειρά.

μαχαίρι  
πιρούνι  
κουτάλι  
τηγάνι


1. Κοιτάζω το πρώτο γράμμα κάθε λέξης.
2. Λέω την αλφαβήτα από μέσα μου. Αν δυσκολεύομαι τη γράφω σε ένα πρόχειρο χαρτί.
3. Βρίσκω ποιο γράμμα είναι πιο μπροστά στην αλφαβήτα και γράφω τη λέξη που αρχίζει από αυτό το γράμμα.
4. Συνεχίζω με τον ίδιο τρόπο.

α β γ δ ε ζ η θ ι <sup>1</sup> κ <sup>2</sup> λ μ ν ξ ο <sup>3</sup> π ρ σ <sup>4</sup> τ υ φ χ ψ ω

2 μαχαίρι  
3 πιρούνι  
1 κουτάλι  
4 τηγάνι

κουτάλι  
μαχαίρι  
πιρούνι  
τηγάνι

Τι κάνω αν οι λέξεις αρχίζουν από τα ίδια γράμματα;



κα**ν**αρίνι  
Κ**ώ**στας  
Κ**ο**υνούπι  
κε**ρ**άσι

1. Αν οι λέξεις ξεκινούν από το ίδιο γράμμα, τότε πηγαίνω στο επόμενο.
2. Ακολουθώ τους κανόνες της σειράς των γραμμάτων κανονικά.

1 2 3 4  
α β γ δ ε ζ η θ ι κ λ μ ν ξ ο π ρ σ τ υ φ χ ψ ω

1 κα**ν**αρίνι  
4 Κ**ώ**στας  
3 Κ**ο**υνούπι  
2 κε**ρ**άσι

κα**ν**αρίνι  
κε**ρ**άσι  
Κ**ο**υνούπι  
Κ**ώ**στας

## ΒΗΜΑ 2: ΕΡΓΑΣΙΕΣ

(Οι λύσεις βρίσκονται στην τελευταία σελίδα.)

### Εργασίες - Παιχνίδια:

Κάνω εξάσκηση με τις επόμενες ηλεκτρονικές ασκήσεις. Πατώ πάνω στην εικόνα για να ανοίξουν.



Σέρνω τις λέξεις πάνω ή κάτω.



Σέρνω τις λέξεις στην αριθμογραμμή.



Σέρνω τις εικόνες

### Εργασία στην κυψέλη:

Σας έχω ετοιμάσει μια άσκηση σαν αυτή με τις σημαίες. Θα δείτε στο καμπανάκι σας μια ειδοποίηση.

### Εργασία στο τετράδιο:

Να βάλετε τις παρακάτω λέξεις αλφαβητικά.

παγωτό, τούρτα, σοκολάτα, μπισκότο, ζελέ

## ΛΥΣΕΙΣ ΤΩΝ ΕΡΓΑΣΙΩΝ

Εργασία τετραδίου:

ζελέ, μπισκότο, παγωτό, σοκολάτα, τούρτα